

Comment désinstaller KES Cloud à distance ?

Maxime - 2022-06-28 - Kaspersky



Afin de désinstaller KES Cloud à distance sans intervenir sur le poste, il faut procéder ainsi :











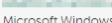
- Supprimer l'appareil de la console

Appareils (8)


Cette liste reprend les appareils sur lesquels les utilisateurs ont installé l'application de sécurité. [Comment ajouter des appareils](#)


Ajout d'appareils : [via un lien dans un email \(2/05\)](#) et [via Active Directory \(2/15\)](#)

Afficher les appareils : Tous (8)  Critique (3)  Avertissement (0)  OK (5)  Aucune donnée encore (0)  Isolé (0)

 Attribuer un propriétaire	 Renommer	 Supprimer	 Annuler l'isolement	 Plus...
<input type="checkbox"/>	État	Système d'exploitation	Nom	Propriétaire de l'appareil
<input type="checkbox"/>		Win	 Microsoft Windows 10	Non désigné Voir la dernière connexion
<input checked="" type="checkbox"/>		Win	 Microsoft Windows 10	Non désigné Voir la dernière connexion
<input type="checkbox"/>		Win	 Microsoft Windows 10	Non désigné Voir la dernière connexion

- Dirigez-vous dans le menu suivant

 Rechercher

 Afficher les éléments sélectionnés pour la suppression (2)

Profil de sécurité

[Par défaut](#)

- Cliquez sur "Paramètres de désinstallation"

[Paramètres de désinstallation](#)

Profil de sécurité

- Configuration du compte pour la désinstallation et son mot de passe associé

Paramètres de désinstallation



Windows, macOS

Option de redémarrage du système d'exploitation

- ☐ Ne pas redémarrer l'appareil
- ☐ Redémarrer l'appareil
- ☒ Demander l'action à l'utilisateur

The security application is being uninstalled from your device. To continue, your device must be restarted. Please save all your open files and restart the device. Thirty (30) minutes after this message first appears, the device will be forcibly restarted. (Maxime GRAVE)

- ☐ Redémarrez si l'appareil est en veille pendant plus de 30 minutes

Paramètres d'accès

Si la suppression de l'application de sécurité est protégée par un mot de passe dans le profil de sécurité appliqué à l'appareil, saisissez ici les mêmes nom d'utilisateur et mot de passe. Sans le mot de passe, l'application de sécurité ne pourra pas être désinstallée de l'appareil.

Nom d'utilisateur

Mot de passe

Afficher

- Une fois ceci fait, vous pouvez forcer la désinstallation en cliquant sur la machine en cours de désinstallation puis en cliquant sur le bouton suivant :

Appareils (8) / LAPTOP-25NRB8LA

[← Précédent](#)

Renommer l'appareil

La désinstallation de l'application de sécurité est programmée. Nous vous conseillons de supprimer un appareil de la liste « Sélectionnés pour la suppression » tant que la désinstallation n'est pas terminée.

[Exécuter la désinstallation maintenant.](#)

Propriétaire de l'appareil :
Non désigné
Dernière connexion : [Chiffre de sécurité](#)
[Attribuer un propriétaire](#)

Profil de sécurité :
[Par défaut](#)

État de l'appareil :
[OK](#)

Développez

Journal des événements

Aucun événement