

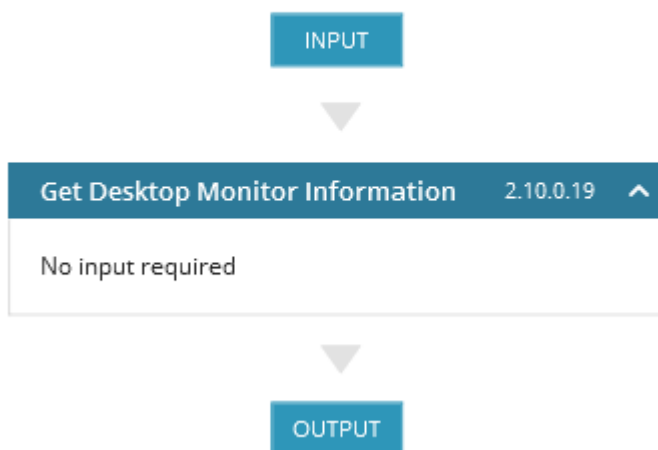
Comment obtenir des informations sur les écrans d'une machine Windows à la demande via N-Central ?

Maxime - 2022-09-29 - N-Central

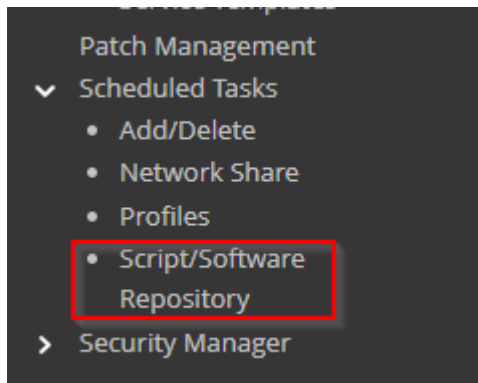
Pour obtenir des informations sur les écrans d'un ordinateur managé par N-Central, vous pouvez utiliser un script. Pour cela, voici la procédure :

1. Créer le script avec Automation Manager et le sauvegarder en .AMP en utilisant l'objet "Get Desktop Monitor Information"

 Policy Builder 2.10.0.19



1. Ajouter le script au "Script Repository" de votre serveur N-Central puis faites "Add" et "Scripting"



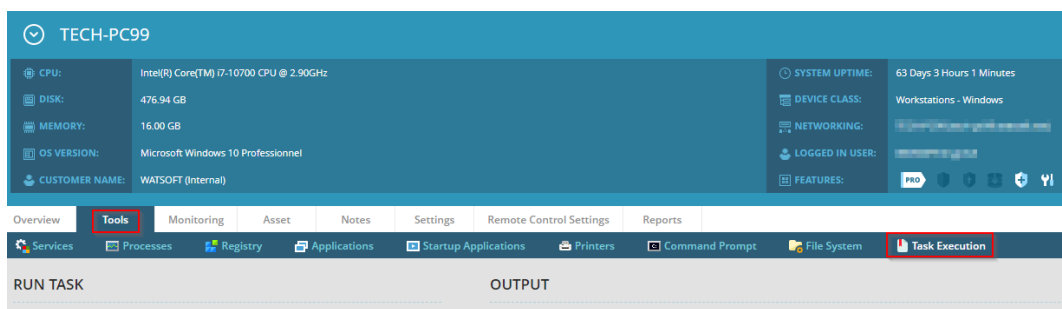
1. Choisissez votre fichier .amp et ajoutez le en tant que "Automation Policy" et cliquez sur "OK"

DETAILS

Type:	Automation Policy
Name:	Get-Screen-Info (1)
Description:	.

Details		Audit Log
File Name:	Get-Screen-Info.amp	EDIT

1. Dirigez-vous sur la machine souhaitée, puis allez dans le menu “Tools” puis “Task Execution”



1. Choisissez le script en question, définissez avec quel compte sera lancé le script et cliquez sur "Run"

RUN TASK

Type: Automation Policy

Repository Item: Get-Screen-Info (1)

Description: .

File Name: Get-Screen-Info.amp

Run with: Device Credentials

Execution Timeout: 1 hours

1. Vérifiez le résultat de la tâche

```
Get-Screen-Info (1)

Input parameters:
Output parameters:
  DesktopMonitorInfo:
    MonitorManufacturer: HPN
    MonitorType: Generic PnP Monitor
    PixelsPerXLogicalInch: 96
    PixelsPerYLogicalInch: 96
    ScreenHeight: 768
    ScreenWidth: 1024
    Status: OK
```